

대한주짓수회 지도자등록 매뉴얼(2021년도)

신청사이트 : [대한체육회 선수,지도자 http://g1.sports.or.kr](http://g1.sports.or.kr)

신청기기 : [PC로만 신청가능\(*스마트폰 신청불가\)](#)

웹브라우저 : [인터넷익스플로러\(*그외에 운영체제는 불가\)](#)

※ 특수사항 : 코로나 관련으로 지도자교육(인권, 도핑)은 지도자등록 내의 온라인교육으로 대체함.

1. 지도자등록 및 확인수정 클릭

스포츠지원포털

2021년 현황정보

본인인증을 하시면 선수, 지도자, 심판 및 훈·포장 등록신청 현황 정보를 확인하실 수 있습니다.

내 정보 보러가기 → 둘러보기 →

등록신청 서비스

전문선수 등록 및 확인·수정

동호인선수 등록 및 확인·수정

인터넷 증명서 발급

지도자 등록 및 확인·수정

심판 등록 및 확인·수정

증명서 원본 검증

2. 화면전환 후 아래로 드래그 - 주짓수(빨간색네모) 클릭

스포츠지원포털

바둑 바이애슬론 배구 배드민턴 보디빌딩 복싱

볼링 빙상 봅슬레이스켈레톤

사격 산악 세팍타크로 소프트테니스 수상스키웨이크보드 수영

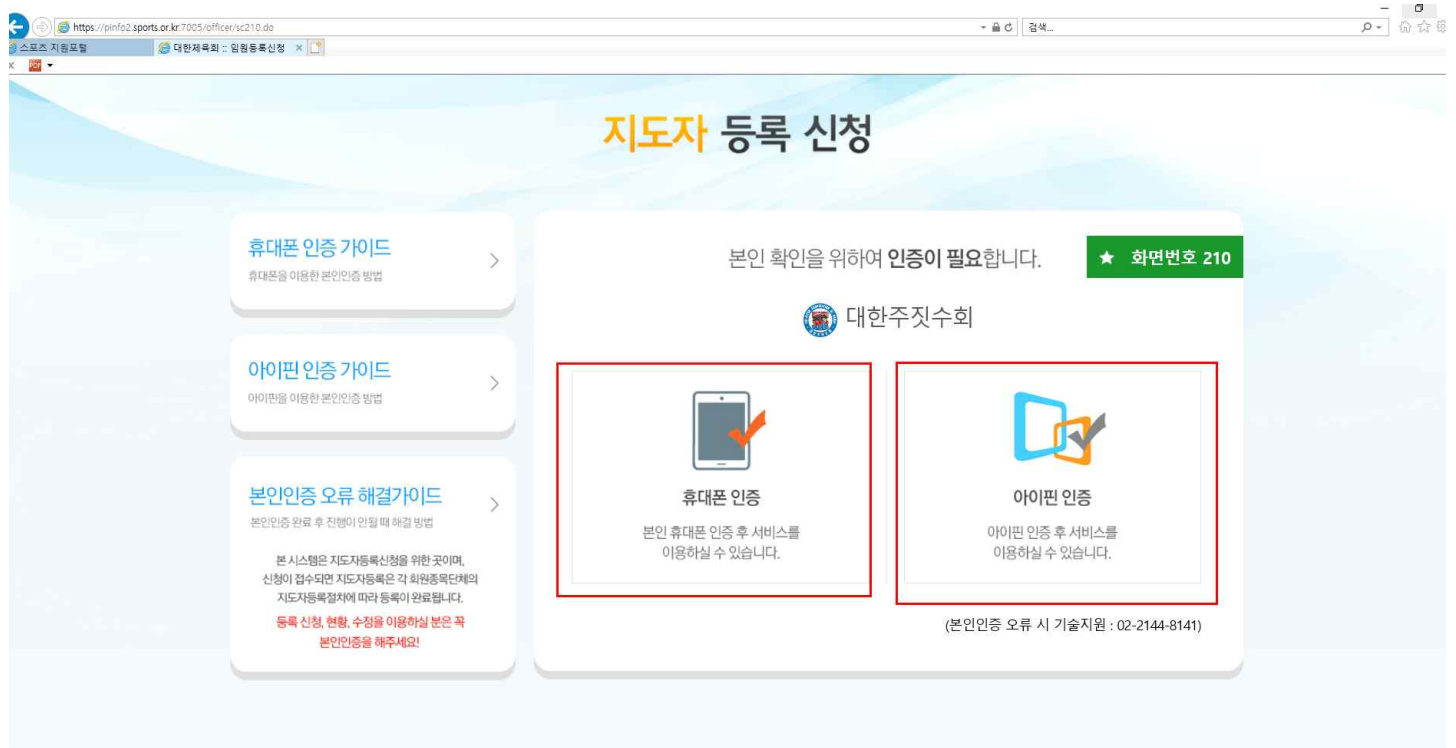
수중핀수영 스쿼시 스키 승마 씨름

아이스하키 KBSA 야구소프트볼 양궁 에어로빅합 KWF 역도 요트

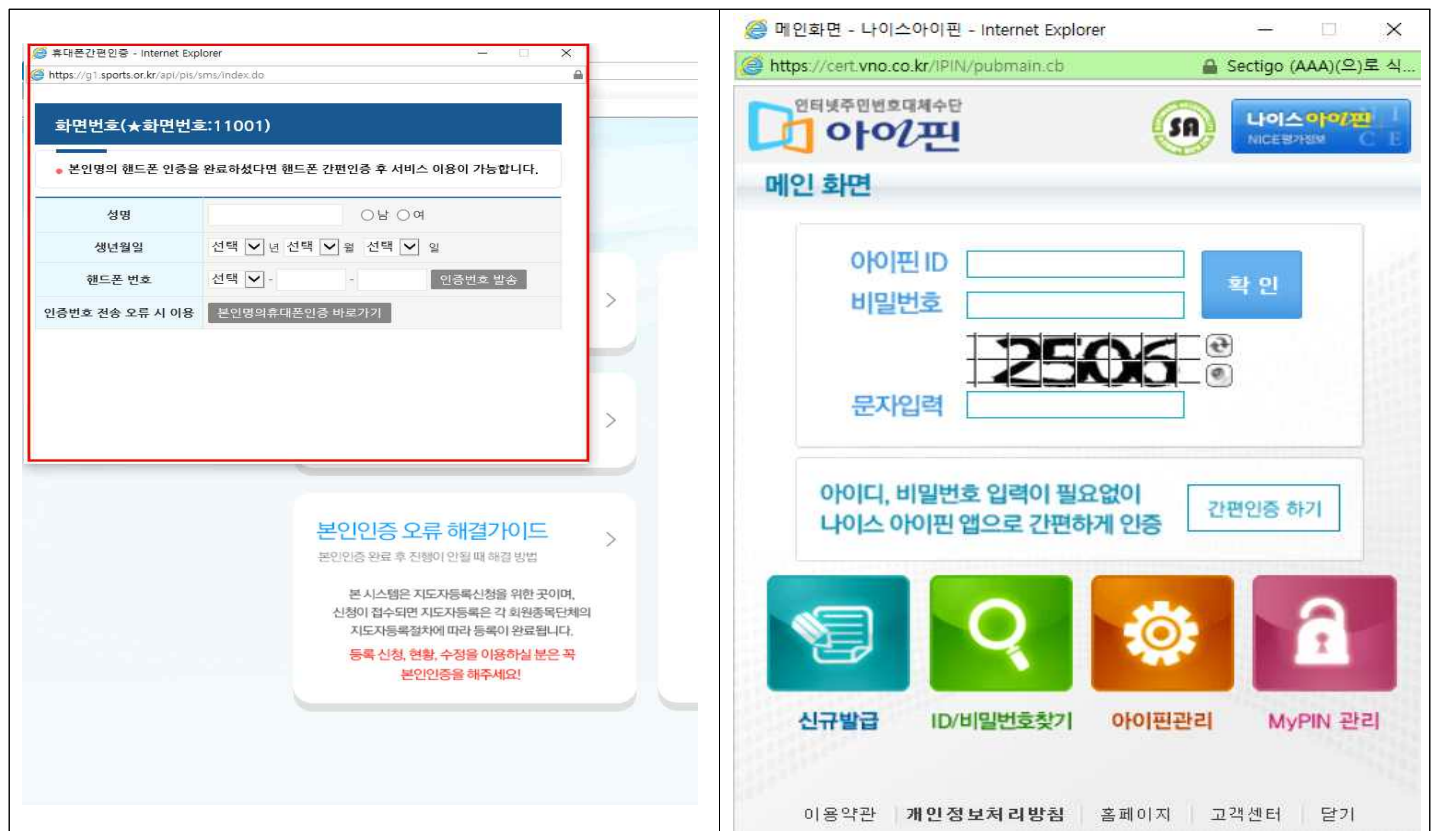
우슈 유도 육상 자전거 조정 주짓수

KRSA 크리켓 치외초 배드민턴 조깅

3. 휴대폰 인증 및 아이핀 인증



4. 휴대폰인증 및 아이핀인증



5. 인증을 완료하면 “지도자등록 신청서 작성” 클릭

대한주짓수회
지도자등록신청

이용안내

지도자등록

이력조회

스포츠지원포털

종목선택

선수신청

스포츠안전재단
전문체육인상해공제

로그아웃

★ 화면번호 230

지도자정보

님

2021년도에 지도자로 등록신청한 내역이 없습니다.

지도자등록 신청서 작성

신청서 작성(추가)

신청정보 확인/수정

신청정보 인쇄

이용안내

1. 신청서 작성시 50KB 미만의 JPG, GIF 파일이 필요합니다.
2. 본인인증을 위하여 아이핀(I-PIN)이나 본인명의 휴대폰이 필요합니다.

대한주짓수회 연락처

051-628-8567

FAQ

[FAQ]사진 용량 줄이기
[FAQ]신청서 인쇄가 안돼요
[FAQ]주소입력이 안 될 때
[FAQ]소속팀 추가 후 화면이 넘...
[FAQ]본인이력찾기에 나온 이력...

개인정보

이름

생년월일

개인번호

성별

6. 개인정보수집 및 활용동의 작성(아래 빨간색 글씨는 체크) - 확인 클릭

대한주짓수회

이용안내

지도자등록

이력조회

스포츠지원포털

종목선택

선수신청

지도자등록신청 문의
051-628-8567

지도자등록신청

★ 화면번호 250

개인정보수집 및 개인정보 제3자 제공 및 활용 동의

화면번호 250-1

개인정보 수집 및 이용

개인정보수집 및 이용에 대한 안내

회원종목단체는 선수/지도자/심판 등록을 위하여 아래와 같이 개인정보를 수집,이용합니다.

1. 개인정보의 수집 및 이용 목적

① 선수/지도자/심판 등록업무처리 및 활동관리

- 등록관리, 대회출전, 소속관리, 신청승인처리, 선수/지도자/심판관리, 증명서발급, 등록현황, 상벌사항, 수상내역, 징계정보, 연수 및 교육사항, 자격정보, 경기실적 및 경기영상 관리

② 선수/지도자/심판관리

- 실명확인, 개인식별, 부정활동 방지, 이중등록 관리, 기록보존 및 관리업무

③ 체육단체 행정업무에 이용

☒ 개인정보 필수항목 수집 및 이용에 동의합니다. (필수)

☐ 개인정보 선택항목 수집 및 이용에 동의합니다. (선택)

개인정보 제3자 제공 및 활용

개인정보 제3자 제공동의 (동의 필수)

회원종목단체는 선수/지도자/심판 등록을 위하여 다음과 같이 수집한 개인정보를 3자에게 제공합니다.

1. 개인정보를 제공받는 자

① [대한체육회](#)
[시도체육회](#) [목록바로가기],
[시도종목단체](#) [목록바로가기],
② [일반국민](#)

2. 개인정보를 제공받는 자의 이용목적

① [대한체육회, 시도체육회, 시도종목단체](#)
- 선수/지도자/심판 등록업무처리 및 활동관리, 등록관리

☒ 개인정보 제3자 제공 및 활용에 동의합니다. (필수)

확인

지도자등록 문의처

개인정보보호

본 시스템은 지도자등록신청을 위한 것이며, 신청이 접수되면 지도자등록은 각 회원종목단체의 지도자등록절차에 따라 등록이 완료됩니다.

시스템 장애 문의
02-2144-8141
진진시스템

체육인번호	
온라인 스포츠인권교육	미수료 온라인 스포츠인권교육 받기 (온라인 스포츠인권교육 문의처 : ☎ 02-577-0497)
온라인 도핑방지교육	미수료 온라인 도핑방지교육 받기 (도핑방지교육 문의처 : ☎ 070-4600-9732)

7. 기본정보확인 - 빨간색 동그라미에 “온라인 스포츠인권교육”, “온라인도핑방지교육” 클릭(*필수사항*)

*** 대한주짓수회 지도자강습회의 스포츠인권교육과, 도핑방지교육은 이것으로 대체함.**

FAQ

[FAQ] 사진 용량 줄이기

[FAQ] 신청서 인체가 안돼요

[FAQ] 주소입력이 안 될 때

[FAQ] 소속팀 추가 후 화면이 넘어...

[FAQ] 본인인증창기에 나온 이름이...

지도자등록 문의처

개인정보처리방침

본 시스템은 지도자등록신청을 위한 곳이며, 신청이 필수되면 지도자등록은 각 회원종목단체의 지도자등록절차에 따라 등록이 완료됩니다.

시스템 장애 문의

☎ 02-2144-8141

진전시스템

Step01. 기본정보 확인

Step02. 지도자 상세정보 입력

Step03. 소속팀 선택

Step04. 추가정보 입력

Step05. 신청내용 확인 및 등록신청서 출력

이름		
생년월일 (성별)		
체육인번호		
온라인 스포츠인권교육	미수료 온라인 스포츠인권교육 받기	(온라인 스포츠인권교육 문의처 : ☎ 02-577-0497)
온라인 도핑방지교육	미수료 온라인 도핑방지교육 받기	(도핑방지교육 문의처 : ☎ 070-4600-9732)

8. 스포츠인권센터 창에서 “동의함” - 종목선택 : 주짓수 - 입장하기 - 지도자과정 클릭

대한체육회 스포츠인권센터

개인정보 수집 및 이용 동의(필수)

정보통신법 및 개인정보보호법 관련 법률에 따라, 대한체육회 스포츠인권센터 홈페이지에서 온라인 스포츠인권교육을 이용하시는 분께 수집하는 개인정보의 항목, 개인정보의 수집 및 이용목적, 개인정보의 보유 및 이용기간, 개인정보 수집·이용 동의 거부권 및 거부에 따른 불이익을 안내드리오니 자세히 읽으시고 동의하여 주시기 바랍니다.

1. 개인정보의 수집·이용 목적

가. 온라인 스포츠인권교육센터 운영

나. 온라인 스포츠인권교육 이수 확인 및 관리

☒ **동의함(필수)**

종목을 선택해주세요

본인 확인이 완료되었습니다.

종목을 선택하신 후, 학습실로 입장해주세요.

주짓수

입장하기

*종목을 선택한 후, 학습실로 입장하실 수 있습니다.

대한체육회 - Internet Explorer

http://inedu.sports.or.kr:8082/web/study/studyRoom.do

대한체육회 스포츠인권센터

선수지도자등록시스템

스포츠인권교육 과정

학습상세소개

- 온라인 스포츠인권교육 과정입니다. 교육용 수필형 컴퓨터, 교육이력을 선수지도자등록시스템과 자동으로 연동됩니다.

- 아래 4가지 과정을 본인에 해당하는 교육과정을 선택하세요. (선수: 초등선수, 중·고등선수, 대학일반선수, 지도자)

초등선수 과정 초등선수(중) 위한 과정입니다.

지도자 과정 지도자(중) 위한 과정입니다.

대학,일반선수 과정 대학,일반선수(중) 위한 과정입니다.

중,고등선수 과정 중·고등선수(중) 위한 과정입니다.

전체 과정 전체 과정을 볼 수 있습니다.

9. 기존 소속팀에서 선택 - 등록이 되어있으면 재등록 클릭 하면 되고 신규 지도자는 새로운팀 선택하기 클릭

스포츠인권교육 과정

과정명: 과정을 입력하세요.

과정연도: --선택--

검색

***화면이 진행되지 않는 경우**

화면잠금이 걸려 나오거나 진전이 되지 않을 때에는 구름에서 곡률으로 검색하시거나, 모바일로 접속하여 진행해 보시기 바랍니다.

[지도자] - 스포츠 폭력·성폭력 예방교육

2021년

진도율: 0%

수강 상태: **미학습**

학습 기간: 2021-01-01 ~ 2021-12-31

학습하기 >

10. 빨간색 동그라미에 있는 플레이버튼 클릭

(계속 강의가 이어짐으로 계속들어야함 중간에 끊으면 이수안됨) 아래 진도율에서 “수료”라는 글씨가 보여야 함

대한체육회 교육과정

[지도자]-스포츠 폭력,성폭력 예방교육

학습상세 소개

스포츠인권교육
·스포츠 폭력·성폭력 예방교육·
15:10

[지도자]-스포츠 폭력,성폭력 예방교육

학습 기간 : 2021-01-01 ~ 2021-12-31

총 학습시간 : 15:10

나의 학습 상태 : **학습중**

진도율

0%

과정 설명

지도자를 위한 스포츠폭력,성폭력예방교육 과정입니다.
교육을 100% 이수할 경우, 선수 지도자등록을 진행할 수 있습니다.

학습하기

스포츠인권교육
·스포츠 폭력·성폭력 예방교육·
지도자 편

00:00 | 00:00

과정목록 >

대한체육회 스포츠인권센터

선수지도자등록시스템

+ -

이동기

로그아웃

대한체육회 교육과정

[지도자]-스포츠 폭력,성폭력 예방교육

학습상세 소개

스포츠인권교육
·스포츠 폭력·성폭력 예방교육·
15:10

[지도자]-스포츠 폭력,성폭력 예방교육

학습 기간 : 2021-01-01 ~ 2021-12-31

총 학습시간 : 15:10

나의 학습 상태 : **수료**

진도율

100%

과정 설명

지도자를 위한 스포츠폭력,성폭력예방교육 과정입니다.
교육을 100% 이수할 경우, 선수 지도자등록을 진행할 수 있습니다.

11. 끝나고 나서도 미수료라도 창은 설정되어있을것이지만 컴퓨터 키보드의

“F5” 버튼을 눌러주면 아래와 같이 “수료완료”라고 보임(* 온라인 도핑교육도 같은 패턴으로 반복)

Step01. 기본정보 확인	Step02. 지도자 상세정보 입력	Step03. 소속팀 선택	Step04. 추가정보 입력	Step05. 신청내용 확인 및 등록신청서 출력
이름	[Redacted]			
생년월일 (성별)	[Redacted]			
체육인번호	[Redacted]			
온라인 스포츠인권교육	미수료 온라인 스포츠인권교육 받기 (온라인 스포츠인권교육 문의처 : ☎ 02-577-0497)			
온라인 도핑방지교육	미수료 온라인 도핑방지교육 받기 (도핑방지교육 문의처 : ☎ 070-4600-9732)			

Step01. 기본정보 확인	Step02. 지도자 상세정보 입력	Step03. 소속팀 선택	Step04. 추가정보 입력	Step05. 신청내용 확인 및 등록신청서 출력
이름	[Redacted]			
생년월일 (성별)	[Redacted]			
체육인번호	[Redacted]			
온라인 스포츠인권교육	수료완료 (2021-01-07 09:45:50) (온라인 스포츠인권교육 문의처 : ☎ 02-577-0497)			
온라인 도핑방지교육	미수료 온라인 도핑방지교육 받기 (도핑방지교육 문의처 : ☎ 070-4600-9732)			

12. 온라인도핑방지교육 클릭하면 아래창이 뜬 - 아래로 드래그 후 “대한체육회 선수등록교육(지도자)” 클릭

온라인 도핑방지교육센터 - Internet Explorer

http://edu.kada-ad.or.kr/study/list.do?type=0101<=7541356d57726f466c30496c2f7574356b41594b7734306b6138583635644

<p>대한체육회 선수 등록교육(초등부)</p> <p>교육과정 대한체육회 초등부 선수등록 의무 교육 (기본)</p> <p>교육대상 KSOC 선수 및 지도자 등록교육 초등학생선수</p>	<p>대한체육회 선수 등록교육(중등부)</p> <p>교육과정 대한체육회 중등부 선수등록 의무 교육 (기본)</p> <p>교육대상 KSOC 선수 및 지도자 등록교육 중등학생선수</p>	<p>대한체육회 선수 등록교육(고등부)</p> <p>교육과정 대한체육회 고등부 선수등록 의무 교육 (기본)</p> <p>교육대상 KSOC 선수 및 지도자 등록교육 고등학생선수</p>
<p>대한체육회 선수 등록교육(성인선수)</p> <p>교육과정 대한체육회 성인선수 등록 의무교육 (기본)</p> <p>교육대상 KSOC 선수 및 지도자 등록교육 일반선수</p>	<p>대한체육회 선수 등록교육(지도자)</p> <p>교육과정 대한체육회 지도자 등록 의무교육 (기본)</p> <p>교육대상 KSOC 선수 및 지도자 등록교육 지도자</p>	<p>대한체육회 선수 등록교육(심판)</p> <p>교육과정 대한체육회 심판 등록 의무교육 (기본)</p> <p>교육대상 KSOC 선수 및 지도자 등록교육 심판</p>

13. 빨간색 동그라미에 있는 플레이버튼 클릭(계속 강의가 이어짐으로 계속들어야함 중간에 끊으면 이수안됨)

온라인 도핑방지교육센터 - Internet Explorer

http://edu.kada-ad.or.kr/study/view.do

선수/지도자/심판 등록 의무교육

1.영상 2.퀴즈 3.영상 4.퀴즈 5.영상 완료

KSOC 선수 및 지도자 등록교육
지도자

징계 후

KADA

0:06 / 2:29

리그의 징계를 받고 난 뒤 몇 년이 지난 후에도 팬들의 따가운 눈초를 받기도 합니다.

구형 브라우저로 이용하실 경우 사이트 이용이 어려울 수 있습니다.

14. 인권교육 및 도핑방지교육이 끝났으면 컴퓨터 키보드의 “F5” 눌러 확인하면 “수료완료”라고 화면이 고쳐짐

[FAQ] 사진 upload 줄이기
[FAQ] 신청서 인내가 안돼요
[FAQ] 주소입력이 안 될 때
[FAQ] 소속팀 추가 후 화면이 넘어...
[FAQ] 본인인증할기에 나온 이력이...

지도자등록 문의처 | 개인정보처리방침

본 시스템은 지도자등록신청을 위한 곳이며, 신청이 접수되면 지도자등록은 각 해당종목단체의 지도자등록일자에 따라 등록이 완료됩니다.

시스템 장애 문의
☎ 02-2144-8141
진천시스템

스포츠안전재단
전문체육인상해공제

Step01. 기본정보 확인 Step02. 지도자 상세정보 입력 Step03. 소속팀 선택 Step04. 추가정보 입력 Step05. 신청내용 확인 및 등록신청서 출력

이름	[REDACTED]	
생년월일 (성별)	[REDACTED]	
체육인번호	[REDACTED]	
온라인 스포츠인권교육	수료완료 (2021-01-07 09:45:50)	(온라인 스포츠인권교육 문의처 : ☎ 02-577-0497)
온라인 도핑방지교육	수료완료 (2021.01.07 10:01:12)	(도핑방지교육 문의처 : ☎ 070-4600-9732)

최종등록정보

본인이력하기

취소 다음 단계 이동

F5 확인후

2 미동

15. 지도자상세정보입력으로 넘어가서 [사진등록\(증명사진-용량50kb미만\)](#), “승인진행안내” 체크 - 다음단계로 이동

대한주짓수회

지도자등록신청 문의

☎ 051-628-8567

님 반갑습니다. [로그아웃](#)

지도자등록 신청내역이 없습니다.

지도자등록 방법 안내

FAQ

[FAQ] 사진 용량 줄이기

[FAQ] 신청서 인쇄가 안돼요

[FAQ] 주소입력이 안 될 때

[FAQ] 소속팀 추가 후 화면이 넘어...

[FAQ] 본인이력찾기에 나온 이력이...

지도자등록 문의처

개인정보처리방침

시스템 장애 문의

☎ 02-2144-8141

진진시스템

스포츠안전재단

전문체육인상해공제

이용안내

지도자등록

이력조회

스포츠지원포털

종목선택

선수신청

★ 화면번호 251

HOME > 지도자등록신청 > 기본정보 확인

지도자등록신청

Step01. 기본정보 확인

Step02. 지도자 상세정보 입력

Step03. 소속팀 선택

Step04. 추가정보 입력

Step05. 신청내용 확인 및 등록신청서 출력

사진이 없습니다.

이름 (한글)

개인번호

체육인번호

생년월일 (성별)

* 주소

사진등록

※ 사진을 등록하시기 전에 사진파일을 준비해주세요!

* 이메일

* 휴대폰

* 최종학력

승인진행안내 수신

전 단계 이동

다음 단계 이동

16. 빨간원 안에 “소속팀 추가” 클릭

Step01. 기본정보 확인

Step02. 지도자 상세정보 입력

Step03. 소속팀 선택

Step04. 추가정보 입력

Step05. 신청내용 확인 및 등록신청서 출력

소속팀 추가

소속팀 추가

팀이름	시도	팀성별	종별	지도자구분	지도기간
등록된 소속팀이 없습니다. “소속팀 추가” 버튼을 클릭해서 소속팀을 등록하세요					

전 단계 이동

다음 단계 이동

17. 기존소속팀에서 선택([기존에 등록되어있는팀이 있으면 재등록, 없을시에는 새로운팀 선택하기](#))

기존 소속팀에서 선택
화면번호 252-1 X

<이전에 지도자으로 등록된 팀> ?

등록년도	팀코드	팀이름	시도	팀성별	종별	구분	지도기간	재등록
2020							재등록	
2020							재등록	
2020							재등록	
2020							재등록	
2020							재등록	

※ 기존 소속팀에 해당 팀이 없을시 '새로운팀 선택하기' 버튼을 클릭해주세요

새로운팀 선택하기

18. 추가정보 입력 - 지도자구분에서 감독,코치중 선택 - 지도기간은 빨간원안처럼 입력.

* 감독, 코치만 가능(시도주짓수회 1차승인후 대한주짓수회 2차승인)

* 지도기간은 1월1일부터 12월31일까지 필수입력(날이 지났더라도 1월1일부터 입력)

추가정보 입력
화면번호 252-3 X

<지도자 상세정보> ?

선택한 팀	
지도자구분	<div style="border: 1px solid black; padding: 2px; display: flex; align-items: center;"> <div style="background-color: red; width: 20px; height: 15px; margin-right: 5px;"></div> <div style="flex-grow: 1; border-bottom: 1px solid black;"></div> <div style="font-size: small;">▼</div> </div> <div style="font-size: x-small; margin-top: 5px;"> ※ 감독, 코치는 승인절차를 거쳐야 합니다. ※ 지도자구분은 등록신청이 완료된 이후에는 수정할 수 없기 때문에 정확하게 선택하세요. </div>
지도기간	<div style="display: flex; align-items: center; margin-bottom: 5px;"> <div style="border: 1px solid black; padding: 2px 10px; margin-right: 5px;">0101</div> <div style="font-size: small;">~</div> <div style="border: 1px solid black; padding: 2px 10px;">1231</div> </div> <div style="font-size: x-small;"> ※ 기간은 현재 신청하는 년도를 기준으로 합니다. ※ 기간은 월일을 4자리로 입력하세요. 예) 1월 1일 > 0101, 12월 31일 > 1231 ※ 당해년도 이후의 지도기간은 입력할 필요없습니다. (시작기간 ~ 1231(최대)) </div>
대표자(단체장)성명	<div style="border: 1px solid black; padding: 2px; display: flex; align-items: center;"> <div style="background-color: red; width: 20px; height: 15px; margin-right: 5px;"></div> <div style="flex-grow: 1; border-bottom: 1px solid black;"></div> </div> <div style="font-size: x-small; margin-top: 5px;"> ※ 대표자는 별도 등록이 필요없고, 지도자등록 시 대표자 성명만 입력합니다. </div>

전 단계 이동

소속팀 추가 완료

19. 총 5번을 해야함 (13세이하, 16세이하, 19세이하, 대학부, 일반(기타))

* 다음단계로 이동전에 소속팀 추가해서 5개를 만들고 다음단계로 이동

* 1개할때마다 화면이 갱신되어 추가됨 확인후에 5개까지 추가

Step01. 기본정보 확인 Step02. 지도자 상세정보 입력 Step03. 소속팀 선택 Step04. 추가정보 입력 Step05. 신청내용 확인 및 등록신청서 출력

소속팀 추가

초중고대 일반 5개까지

소속팀 추가

팀이름	시도	팀성별	종별	지도자구분	지도기간	
				감독	01/01 ~ 12/31	수정 삭제

전 단계 이동 다음 단계 이동

Step01. 기본정보 확인 Step02. 지도자 상세정보 입력 Step03. 소속팀 선택 Step04. 추가정보 입력 Step05. 신청내용 확인 및 등록신청서 출력

소속팀 추가

소속팀 추가

팀이름	시도	팀성별	종별	지도자구분	지도기간	
				감독	01/01 ~ 12/31	수정 삭제
				감독	01/01 ~ 12/31	수정 삭제
				감독	01/01 ~ 12/31	수정 삭제
				감독	01/01 ~ 12/31	수정 삭제
				감독	01/01 ~ 12/31	수정 삭제

전 단계 이동 다음 단계 이동

5개 확인후에

20. 추가정보입력 - 빨간색 동그라미에 “연수 및 교육사항 추가” 클릭

Step01. 기본정보 확인 Step02. 지도자 상세정보 입력 Step03. 소속팀 선택 Step04. 추가정보 입력 Step05. 신청내용 확인 및 등록신청서 출력

추가정보입력 - 자격사항

자격사항 추가

발급년도	발행종류	발급처	자격증명
------	------	-----	------

등록된 자격사항이 없습니다. “자격사항 추가” 버튼을 클릭해서 자격사항을 등록하세요

추가정보입력 - 연수 및 교육사항

연수 및 교육사항 추가

기간	연수 및 교육기관	교육명	
2019~2020	대한주짓수회	지도자강습회	수정 삭제

추가정보입력 - 수상경력

수상경력 추가

대회기간	주최기관	대회명	순위
------	------	-----	----

등록된 수상경력이 없습니다. “수상경력 추가” 버튼을 클릭해서 수상경력을 등록하세요

전 단계 이동 다음 단계 이동

21. 연수 및 교육사항 입력 - 작성 후 저장

* 아래와 같이 똑같이 써야 하며 연수교육기간은 2021년~2021년

연수 및 교육사항 입력
화면번호 253-2 X

연수/교육명 *	<input style="border: 1px solid red;" type="text" value="지도자강습회"/>	연수/교육기관 *	<input style="border: 1px solid red;" type="text" value="대한주짓수회"/>
연수/교육기간 *	<input style="border: 1px solid red;" type="text" value="2021"/> 년 ~ <input style="border: 1px solid red;" type="text" value="2021"/> 년	비고	<input type="text"/>

저장
취소

22. 아래와 같이 작성된 것을 확인 했으면 “다음단계로 이동”



추가정보입력 - 자격사항

자격사항 추가 ?

발급년도	발행종류	발급처	자격증명	
------	------	-----	------	--

등록된 자격사항이 없습니다. "자격사항 추가" 버튼을 클릭해서 자격사항을 등록하세요

추가정보입력 - 연수 및 교육사항

연수 및 교육사항 추가 ?

기간	연수 및 교육기관	교육명	
2021~2021	대한주짓수회	지도자강습회	<div style="background-color: #333; color: white; padding: 2px 5px;">수정</div> <div style="border: 1px solid #ccc; padding: 2px 5px;">삭제</div>
2019~2020	대한주짓수회	지도자강습회	<div style="background-color: #333; color: white; padding: 2px 5px;">수정</div> <div style="border: 1px solid #ccc; padding: 2px 5px;">삭제</div>

추가정보입력 - 수상경력

수상경력 추가 ?

대회기간	주최기관	대회명	순위	
------	------	-----	----	--

등록된 수상경력이 없습니다. "수상경력 추가" 버튼을 클릭해서 수상경력을 등록하세요

전 단계 이동
다음 단계 이동

23. 신청서작성 완료 - 맨 아래 빨간색 동그라미 안에 “저장 및 등록신청서 출력”
- * 저장하고 등록신청서를 출력하시고 원본은 시도주짓수회 사무국에 제출(제출방법은 협의후 추후알림)

신청서 작성이 완료되었습니다.

아래정보를 확인 후 반드시 하단의 저장 버튼을 클릭해야 신청이 완료됩니다.

신청내용 확인 및 등록신청서 출력

지도자 상세정보 수정

1

	이름 (한글)	
	개인번호	
	생년월일	
	주소	
	최종학력	

소속팀

소속팀 수정

2

팀이름	시도	팀성별	종별	지도자구분	지도기간
				감독	01/01 - 12/31
				감독	01/01 - 12/31
				감독	01/01 - 12/31
				감독	01/01 - 12/31
				감독	01/01 - 12/31

자격사항

추가정보 수정

3

발급년도	발행종류	발급처	자격증명
------	------	-----	------

등록된 자격사항이 없습니다. *추가정보 수정* 버튼을 클릭해서 자격사항을 등록하세요

연수 및 교육사항

기간	연수 및 교육기관	교육명
2021~2021	대한주짓수회	지도자강습회
2019~2020	대한주짓수회	지도자강습회

수상경력

대회기간	주최기관	대회명	순위
------	------	-----	----

등록된 수상경력이 없습니다. *추가정보 수정* 버튼을 클릭해서 수상경력을 등록하세요


저장 후 종료

저장 및 등록신청서 출력

경기인 스포츠 인권 서약서

화면번호 254-1 X

“대한체육회는 스포츠현장에서 발생하는 (성)폭력 등 인권침해를 근절하기 위한 노력으로 등록 경기인 모두에게 경기인 스포츠 인권 서약서 작성을 의무화하고 있습니다. 서로를 존중하고 배려하는 아름다운 스포츠 환경을 조성하기 위해 모두가 동참해 주실 것을 부탁드립니다.”



경기인 스포츠 인권 서약서

<지도자 및 경기임원용>

나는 선수 성장의 조력자이자 동반자로서, 인격 존중과 상호 신뢰가 결여된 상태에서 행하는 과도한 훈련, 또는 이 과정에서 행해질 수 있는 폭력 행위 등을 철저히 배격할 것을 다짐하면서 다음과 같이 서약합니다.


하나, 나는 선수 지도에 있어 어떠한 형태의 폭력과 폭언도 행사하지 않습니다.

하나, 나는 선수에게 불필요한 신체 접촉을 하지 않습니다.

하나, 나는 (성)폭력으로부터 선수를 지키겠습니다.

하나, 나는 선수의 인격과 사생활, 자아실현을 존중하겠습니다.

하나, 나는 스포츠계에서 일어나는 어떠한 가혹행위에 대해 다시는 눈 감지 않겠습니다.



대한체육회
Korean Sport & Olympic Committee

서약동의

웹 페이지 메시지

X

작성하신 내용으로 지도자등록신청을 하시겠습니까?

☐ 이 페이지에서 추가 메시지를 만들도록 허용하지 않음

확인

취소

25. 아래에 “신청서 출력” 클릭

신청내용 확인 및 등록신청서 출력

신청취소 지도자 상세정보 수정 ③

	이름 (한글)	
	개인번호	
	생년월일	
	주소	
	최종학력	

소속팀

소속팀 수정 ③

팀이름	시도	팀성별	종별	지도자구분	지도기간	승인여부
				감독	01/01 ~ 12/31	시도종목단체 승인대기
				감독	01/01 ~ 12/31	시도종목단체 승인대기
				감독	01/01 ~ 12/31	시도종목단체 승인대기
				감독	01/01 ~ 12/31	시도종목단체 승인대기
				감독	01/01 ~ 12/31	시도종목단체 승인대기

자격사항

추가정보 수정 ③

발급년도	발행종류	발급처	자격증명
------	------	-----	------

등록된 자격사항이 없습니다. *추가정보 수정* 버튼을 클릭해서 자격사항을 등록하세요

연수 및 교육사항

기간	연수 및 교육기관	교육명
2021~2021	대한주짓수회	지도자강습회
2019~2020	대한주짓수회	지도자강습회

수상경력

대회기간	주최기관	대회명	순위
------	------	-----	----

등록된 수상경력이 없습니다. *추가정보 수정* 버튼을 클릭해서 수상경력을 등록하세요

신청서 출력 종료

26. 등록신청서 출력

- * 출력할 항목에 따라 1개팀에 1부출력
- * 지도자등록 신청과 완료 후 사용 2가지형태로 나눔
- * 지도자등록 신청시 사용(등록요청 지도자) 출력해서 시도주짓수회 사무국으로 제출
- * 인쇄 클릭

등록신청서 출력
화면번호 255-1 X

팀선택

소속팀

== 출력할 항목을 선택하세요 ==

팀성별 : 혼성팀 / 기타(일반)

팀성별 : 혼성팀 / 13세이하부

팀성별 : 혼성팀 / 대학부

팀성별 : 혼성팀 / 19세이하부

팀성별 : 혼성팀 / 16세이하부

지도자구분 선택

☒ 지도자 등록 신청시 사용 (등록 요청 지도자) ?

☐ 지도자 등록 완료후 사용 (등록 지도자 완료) ?

출력옵션

☒ 소속팀 > 지도자리스트만 출력 (등록신청서) ?

인쇄

취소

27. 파일표시의 삼각형을 누르면 빨간색 동그라미처럼 파일저장형태가 보임

- * PDF - 수정불가파일저장(이것으로 대부분 출력)
- * DOC - 마이크로워드
- * XLS - 마이크로엑셀
- * PPT - 마이크로파워포인트
- * HWP - 한글(수정사항 있을 때)

75%
📄
🖨️

PDF

DOC

XLS

PPT

HWP

등록신청서

Page : 1 / 1
 출력일자: 2021-

구분	주짓수	세부구분	소속시도	부산	출발	기타(일반)	소속구분	운동부 및 클럽
구분	출발		연락처 (전화, 핸드폰)	전년도 소속	이전의결과 서류	비고1	비고2	
감독 (승인자)								

27. 아래부분에 주소와 소속단체장이름이 나와있음

* (인) 부분에 체육관 대표자 개인도장이나 사인을 기재

* 옆의 시도종목단체명안에 (인) 부분에는 1차승인시 시도주짓수회의 직인이 찍혀있어야 함(시도사무국)

위와 같이 귀회 지도자, 선수 등록 규정에 외거 등록을 신청합니다.		시도종목단체명	
주소	[REDACTED]	(인)	
전화번호	[REDACTED]		
소속단체장	[REDACTED] (인)		

28. 빨간원 안에 “시도종목단체 승인대기” - “종료” 클릭

신청내용 확인 및 등록신청서 출력

신청취소

지도자 상세정보 수정

[REDACTED]	이름 (한글)	[REDACTED]
	개인번호	
	생년월일	
	주소	
	최종학력	

소속팀

소속팀 수정

팀이름	시도	팀성별	종별	지도자구분	지도기간	승인여부
[REDACTED]				감독	01/01 ~ 12/31	시도종목단체 승인대기
				감독	01/01 ~ 12/31	시도종목단체 승인대기
				감독	01/01 ~ 12/31	시도종목단체 승인대기
				감독	01/01 ~ 12/31	시도종목단체 승인대기
				감독	01/01 ~ 12/31	시도종목단체 승인대기

자격사항

추가정보 수정

발급년도	발행종류	발급처	자격증명
등록된 자격사항이 없습니다. "추가정보 수정" 버튼을 클릭해서 자격사항을 등록하세요			

연수 및 교육사항

기간	연수 및 교육기관	교육명
2021~2021	대한주짓수회	지도자강습회
2019~2020	대한주짓수회	지도자강습회





수상경력


대회기간	주최기관	대회명	순위
등록된 수상경력이 없습니다. "추가정보 수정" 버튼을 클릭해서 수상경력을 등록하세요			

신청서 출력

종료

39. 아래와 같이 화면에 보여야 함. 수고하셨습니다.

 대한주짓수회 지도자등록신청	이용안내	지도자등록	이력조회	 스포츠자원포털	 종목선택	 선수신청
-----------------------------------------------------------------------------------------------------	------	-------	------	---------------------------------------------------------------------------------------------	------------------------------------------------------------------------------------------	------------------------------------------------------------------------------------------

 스포츠안전재단
전문체육인상해공제

로그아웃
★ 화면번호 230


지도자정보

님


2021년도 지도자등록 신청 진행현황은

진행현황


- (혼성팀 감독) : 시도종목단체 승인대기
- (혼성팀 감독) : 시도종목단체 승인대기
- (혼성팀 감독) : 시도종목단체 승인대기
- (혼성팀 감독) : 시도종목단체 승인대기
- (혼성팀 감독) : 시도종목단체 승인대기



신청서 작성(추가)



신청정보 확인/수정




신청정보 인쇄

이용안내

- 신청서 작성시 50KB 미만의 JPG, GIF 파일이 필요합니다.
- 본인인증을 위하여 아이핀(i-PIN)이나 본인명의 휴대폰이 필요합니다.

대한주짓수회 연락처



051-628-8567

FAQ

- [FAQ]사진 용량 줄이기
- [FAQ]신청서 인쇄가 안돼요
- [FAQ]주소입력이 안 될 때
- [FAQ]소속팀 추가 후 화면이 널...
- [FAQ]본인이력찾기에 나온 이력...

개인정보

이름

생년월일

개인번호

성별